



GIG  
CYMRU  
NHS  
WALES

Iechyd Cyhoeddus  
Cymru  
Public Health  
Wales

# Ecosia

## Peiriant chwilio 'gwyrddach' ar y we

Datblygwyd i gefnogi'r gwaith o weithredu  
Fframwaith a Chynllun Gwobrwyo Gofal  
Sylfaenol Gwyrddach Cymru



Canolfan Datblygu ac Arloesi  
Gofal Sylfaenol a Chymunedol  
*Datblygu Gofal Sylfaenol yng Nghymru*

Primary and Community Care  
Development and Innovation Hub  
*Developing Primary Care in Wales*

A

**ECOSIA – *The search engine that plants trees* ..... Error! Bookmark not defined.**

Puropose of document..... Error! Bookmark not defined.

    About Ecosia..... Error! Bookmark not defined.

Why use Ecosia ..... Error! Bookmark not defined.

How to download ..... Error! Bookmark not defined.

    Android/Windows..... Error! Bookmark not defined.

Step-by-step guidance for PC’s & Laptops..... Error! Bookmark not defined.

    Android/Windows..... Error! Bookmark not defined.

Step-by-step guidance for Mobile Phones, Tablets and Surface Pros..... Error! Bookmark not defined.

    Apple/IOS ..... Error! Bookmark not defined.

Step-by-step guidance for iMac and MacBook..... Error! Bookmark not defined.

Adding Ecosia to Chrome ..... Error! Bookmark not defined.

    Apple/IOS ..... Error! Bookmark not defined.

Step-by-step guidance for iPhone & iPad..... Error! Bookmark not defined.



## ECOSIA — *Y peiriant chwilio sy'n plannu coed*

### Pwrrpas y ddogfen

Ysgrifennwyd y ddogfen hon i gefnogi'r gwaith o weithredu Fframwaith a Chynllun Gwobrwyo Gofal Sylfaenol Gwyrddach Cymru, ac fel dogfen annibynnol. Ei phwrrpas yw darparu gwybodaeth gefndirol a chanllawiau cam wrth gam ar sut i lawrlwytho a gosod Ecosia fel peiriant chwilio diofyn ar ddyfais electronig waith neu bersonol.

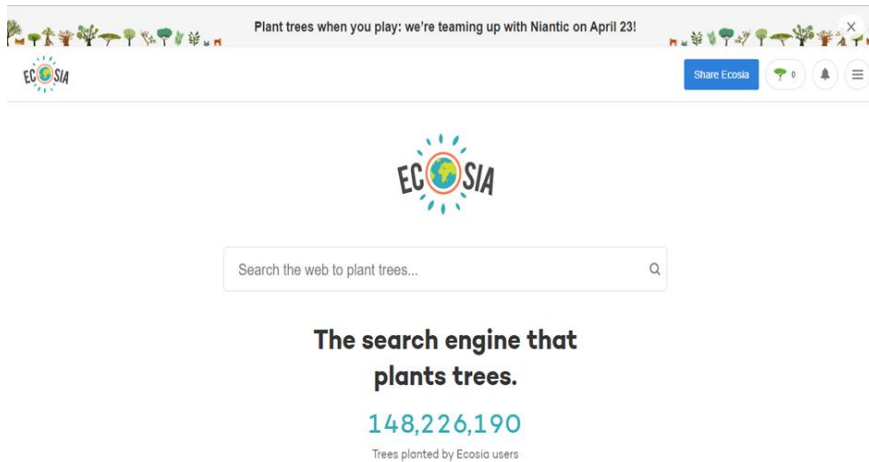
### Gwybodaeth am Ecosia

Mae Ecosia yn beiriant chwilio ar-lein, ar y we sy'n rhoi dros **80% o'i elw** i sefydliadau nid-er-elw sy'n ffocysu ar **ailgoedwigo**. **Mae un goeden yn cael ei phlannu ar gyfer pob chwiliad ar-lein a wneir** trwy'r peiriant chwilio, gan ganiatáu i bobl chwarae eu rhan yn effeithiol trwy blannu coeden wrth iddynt chwilio'r we. Mae'r incwm o bob chwiliad yn cyfateb i un goeden yn cael ei phlannu mewn ardaloedd ledled y byd megis Uganda.

### Pam defnyddio Ecosia

- Ar hyn o bryd mae Ecosia yn plannu coed ledled y byd, gan helpu i chwarae rhan hanfodol mewn lliniaru newid yn yr hinsawdd. Mae rhifydd coed Ecosia byw yn cyfrif pob coeden a blannir o ganlyniad i chwiliad a wnaed drwy'r peiriant chwilio.
- Mae pob chwiliad trwy Ecosia yn cael gwared ar tua 1 kg o CO<sub>2</sub> o'r awyr.
- Nid oes gan Ecosia unrhyw olrheinwyr trydydd parti ac nid yw'n gwerthu data i hysbysebwy. Yn ogystal, ni chaiff unrhyw chwiliadau eu storio'n barhaol sy'n caniatáu iddo gyflawni canlyniadau chwilio diduedd.
- Gellir lawrlwytho Ecosia fel peiriant chwilio diofyn o fewn practis gofal sylfaenol a'i ddefnyddio tuag at y weithred 'arloesi' o fewn Fframwaith a Chynllun Gwobrwyo Gofal Sylfaenol Gwyrddach Cymru.





[Sgrin lun a dynnwyd ar 30/05/22]

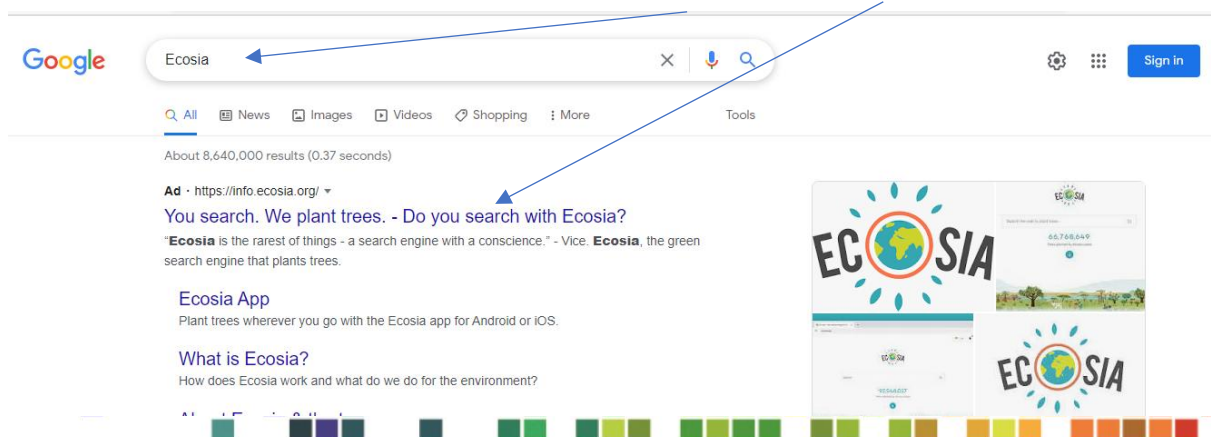
## Sut i lawrlwytho

Gellir lawrlwytho Ecosia ar unrhyw gyfrifiadur, gliniadur neu ddyfais symudol sy'n gydnaws â naill ai *Google Play Store* neu'r *AppStore*. Trwy ddilyn y canllawiau cam wrth gam syml isod byddwch yn gallu dechrau chwilio'r rhyngwrwd trwy Ecosia, a byddwch felly yn cyfrannu tuag at blannu mwy o goed ledled y byd!

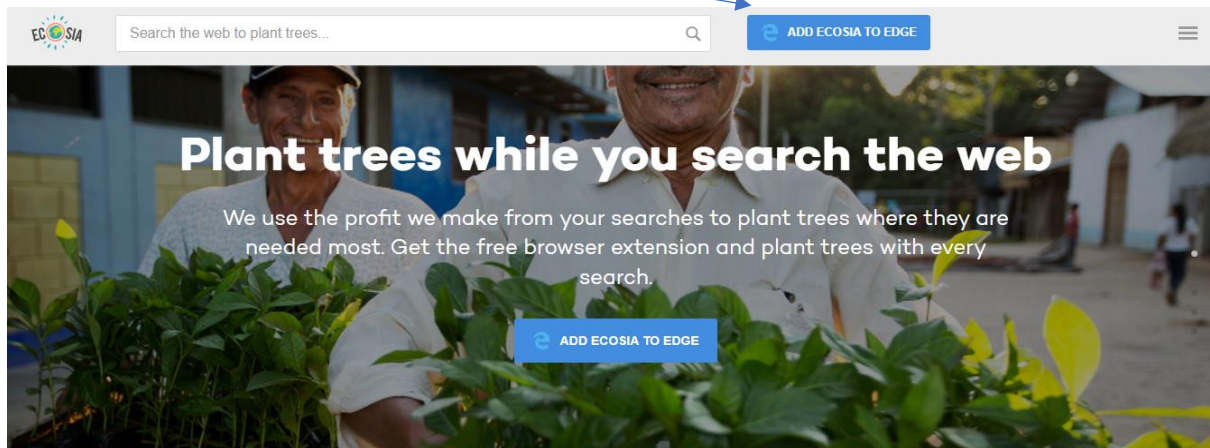
## Android/Windows

### Canllawiau cam wrth gam ar gyfer cyfrifiaduron personol a gliniaduron

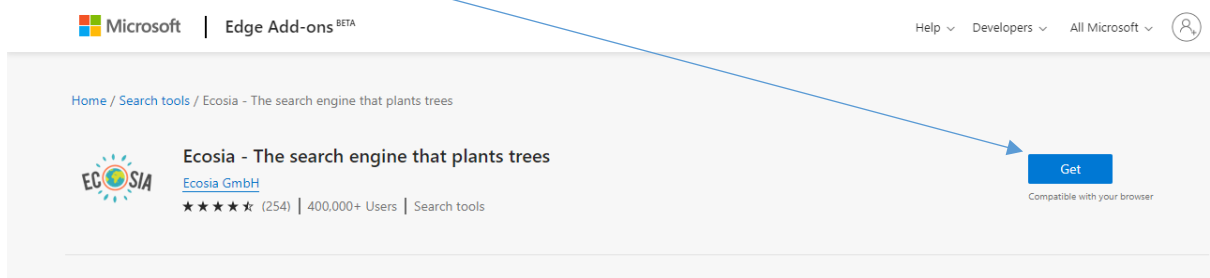
1. Agorwch eich porwr gwe e.e. *Google Chrome*, *Internet Explorer/Edge*, *Firefox* ac ati.
2. Teipiwch 'Ecosia' yn y blwch chwilio uchaf, yna dewiswch y wefan



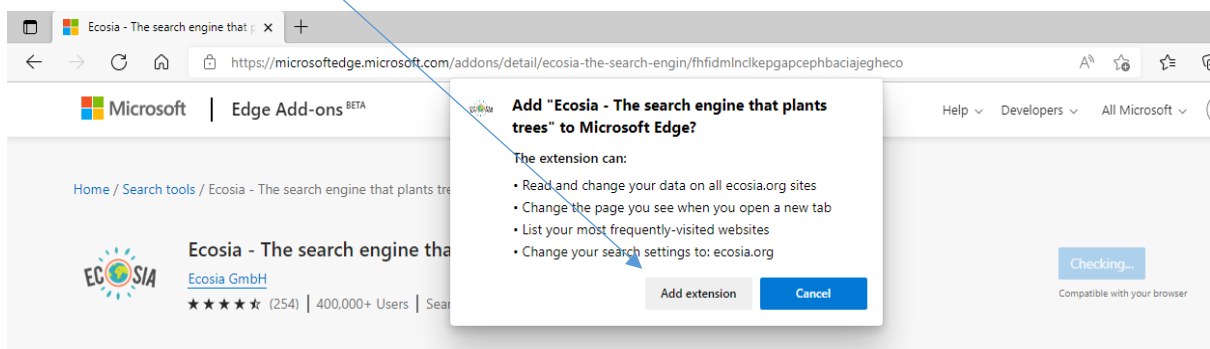
### 3. Dewiswch 'Add Ecosia to Edge'



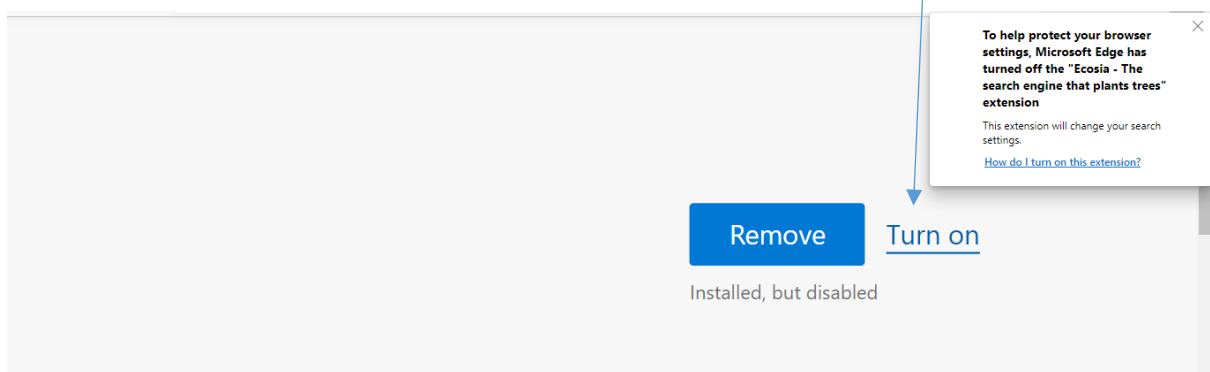
### 4. Dewiswch 'Get'.



### 5. Dewiswch 'Add extension'



### 6. Ar ôl ei osod, mae angen i chi alluogi'r porwr trwy ddewis 'Turn on'



7. Yn dibynnu ar osodiadau eich porwr, efallai y bydd angen i chi wneud rhai diwygiadau bach i osodiadau eich porwr er mwyn gosod Ecosia fel eich peiriant chwilio diofyn. Ceir rhagor o ganllawiau ar sut i wneud hyn yn y ddolen ganlynol: [Why does Microsoft Edge turn off extensions I've installed?](#) (Saesneg yn unig)
8. Unwaith y bydd y camau uchod wedi'u cwblhau a bod Ecosia wedi'i ddewis fel eich porwr diofyn, dylech dderbyn cadarnhad bod Ecosia wedi'i osod fel eich peiriant chwilio diofyn newydd. I sicrhau bod hyn yn aros fel eich porwr diofyn dewiswch 'Keep it'.



## Congratulations! Ecosia is your new search engine.



Make your first search with  
Ecosia



Restore the planet while  
you browse the web



Empower communities  
worldwide

### First, let's make sure your extension stays active

When Chrome asks you if you meant  
to change the page, click "Keep it"  
to start using Ecosia.

Start searching

Did you mean to change this page?

Keep it

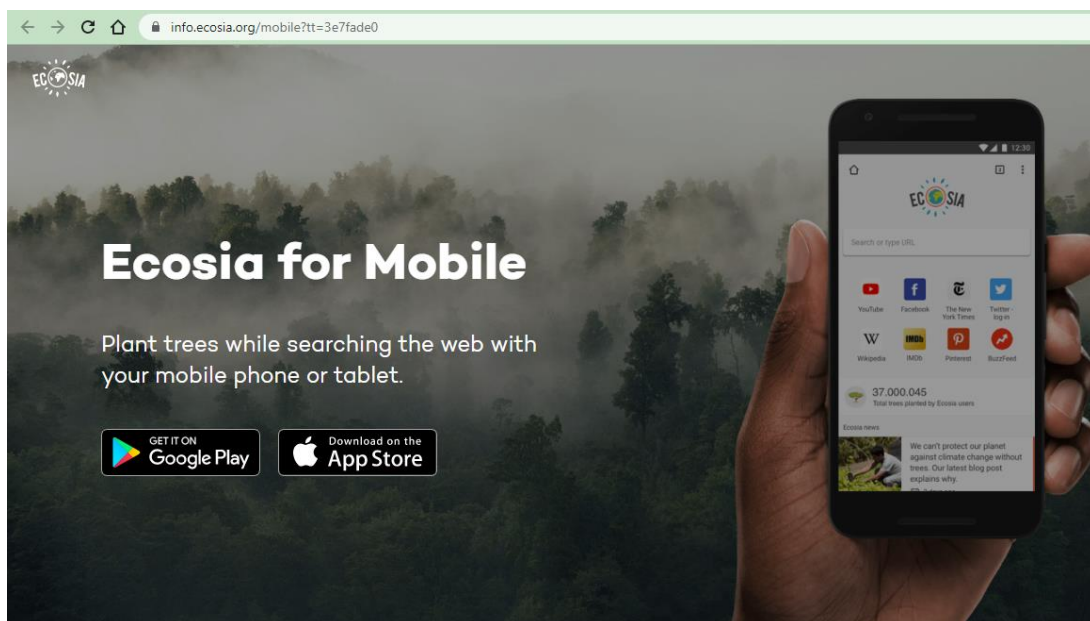




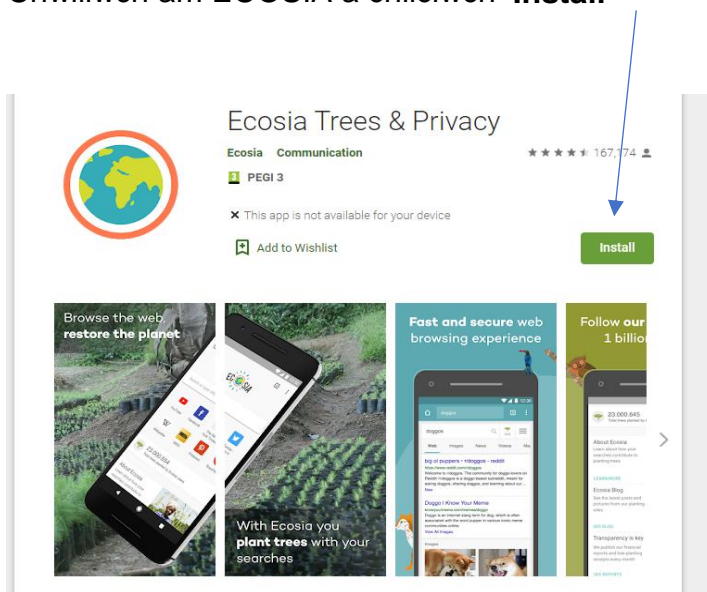
## Android/Windows

### Canllawiau cam wrth gam ar gyfer Ffonau Symudol, Llechi a *Surface Pro*

I ddefnyddio Ecosia ar eich ffôn symudol, llechen neu *Surface Pro*, lawrlwythwch yr [ap Ecosia](https://www.ecosia.org), fel y dangosir isod, a gwnewch Ecosia yn borwr diofyn i chi. Mae ar gael am ddim ar ddyfeisiau *Android* ac *Apple*.



1. Agorwch gymhwysiad *Google Play Store* ar eich dyfais
2. Chwiliwch am ECOSIA a chliciwch **'Install'**



3. Ar ôl ei lawrlwytho, agorwch yr ap.
4. I'w osod fel porwr diodyn, ewch i 'settings', sgroliwch i 'current default web-browser', dewiswch 'search engine', dewiswch Ecosia a'i '**set as default browser**'.

## Apple/iOS

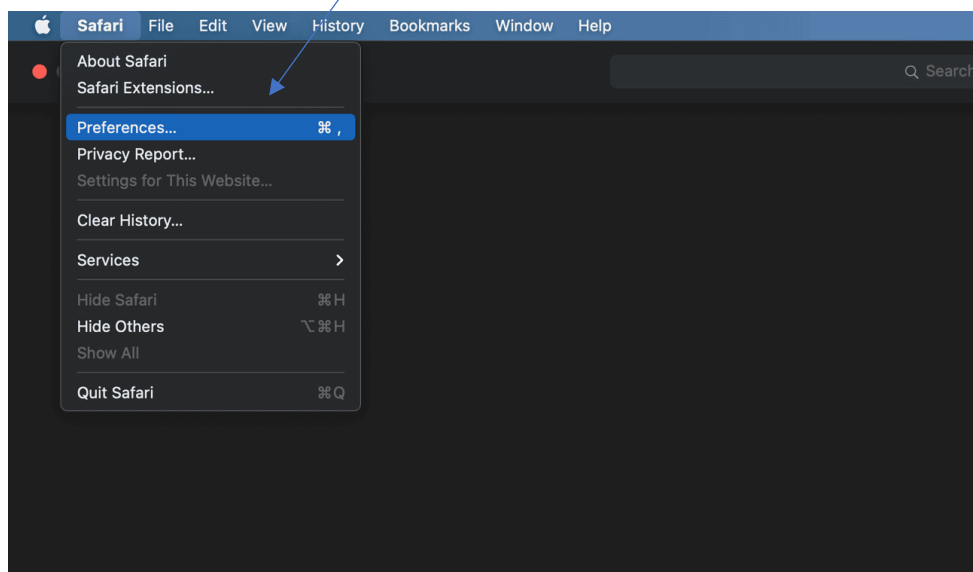
### Canllawiau cam wrth gam ar gyfer *iMac* a *MacBook*

Yn dilyn diweddariadau diweddar Apple, mae Ecosia bellach ar gael fel gosodiad peiriant chwilio diodyn ar *iOS*, *iPadOS*, a *macOS*.

Pan osodir peiriant chwilio diodyn bydd yn disodli'r peiriant chwilio blaenorol (e.e. *Google*) ble bynnag mae chwiliad gwe yn digwydd ar y ddyfais o fewn yr OS ac eithrio wrth ddefnyddio *Siri*.

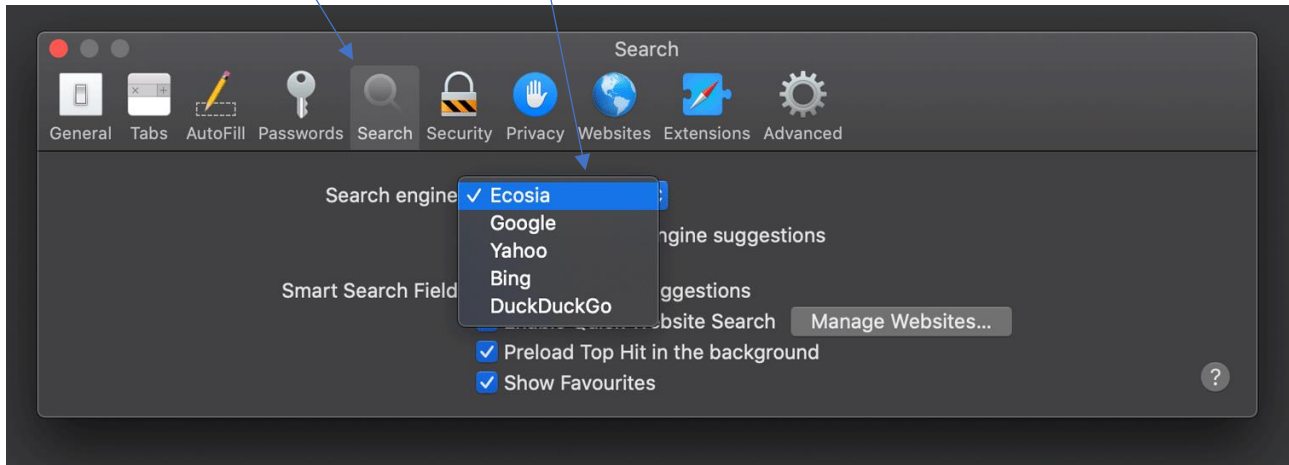
Gallwch osod Ecosia fel eich porwr diodyn ar systemau *iOS* drwy;

1. Ailadrodd camau 1-6 fel yr amlinellir uchod ar gyfer dyfeisiau *Android/Windows*. Yna dilynwch y camau isod ar gyfer llywio'r gosodiadau.
2. Llywiwch '**Safari**' yna ewch i **Preferences**





3. Cliciwch ar **Search** a dewiswch **Ecosia** yn y gwympfen.



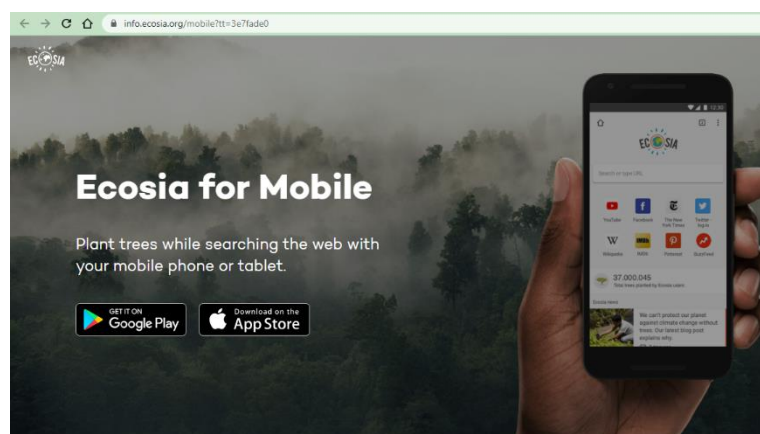
## Ychwanegu Ecosia at *Chrome*

Mae'n hawdd ychwanegu Ecosia at *Chrome*. Y cyfan sy'n rhaid i chi ei wneud yw lawrlwytho'r estyniad [yma](#).

## *Apple/iOS*

### Canllawiau cam wrth gam ar gyfer *iPhone* ac *iPad*

Lawrlwythwch [ap Ecosia](#), fely dangosir isod, a gwnewch Ecosia yn borwr diofyn i chi. Mae ar gael am ddim ar ddyfeisiau *Android* ac *Apple*.



1. Agorwch yr ap '**Settings**' ar eich ffôn.
2. Sgrolwch i lawr i '**Ecosia**'.
3. Dewiswch '**Default Browser App**'.



4. Dewiswch '**Ecosia**'.

